第2期高槻市まち・ひと・しごと創生総合戦略

令和5年3月改訂

目次 Contents

1	11	1*.	を	に-
	10	\sim	w,	·∽ -

2	高槻市人ロビジョン――――――――――――――――――――――――――――――――――――	2
(1)	人口ビジョン策定に当たって・・・・・2	
(2)	人口動向分析・・・・・・・・・・・・・・・・・・・・・・・・・・・・・・・・・・・・	
(3)	自然動態・・・・・・・・・・・・8	
(4)	社会動態	
(5)	将来人口推計 · · · · · · · · · · · · · · · · · · ·	
(6)	人口の変化が将来に与える影響・・・・・・・・・・・・・・・・・・・・・・・・・・・・・・・15	
(7)	今後の施策の方向性と将来展望・・・・・・・・・・・・・・・・・・・・・・・・・・・・・・・・・・・16	

1

3	舅	第2期高槻市総合戦略策定に向けて―――――――――――――――	18
((1)	第1期高槻市総合戦略における取組状況	
((2)	第1期高槻市総合戦略における目標等の達成状況・・・・・・・・・・・・・・・・・19	
((3)	第1期高槻市総合戦略の総括・・・・・21	
((4)	社会環境の変化・・・・・・・・・・・・・・・・・・・・・・・・・・・・・・・・・・・・	
((5)	国・大阪府の第2期総合戦略・・・・・22	

4 第2期高槻市総合戦略について	24
(1) 第 2 期高槻市総合戦略の考え方・・・・・・24	
(2)実現に向けた取組・・・・・・・・・・・・・・・・・・・・・・・・・・・・・・・・・・・・	
◆基本目標1:住みたい・住み続けたい定住魅力のあるまちをつくる・・・・・・・27	
◆基本目標2:若い世代の就労・結婚・出産・子育ての希望をかなえる・・・・・・・32	
◆基本目標3:時代に合った地域をつくり、安全・安心なまちをつくる35	

1 はじめに

平成26(2014)年11月28日に「まち・ひと・しごと創生法」が制定され、人口減少に歯止めをかけ るとともに、東京圏への過度の人口集中を是正し、それぞれの地域で住みよい環境を確保して、将来 にわたって活力ある日本社会を維持していくという「まち・ひと・しごと創生」に向けた考え方が示 されました。あわせて、国において、「まち・ひと・しごと創生」に向けた施策の基本的な方向を示す 「まち・ひと・しごと創生総合戦略(以下「国の総合戦略」という。)」を策定することが規定される とともに、各地方公共団体において、国の総合戦略を勘案して、地方版「総合戦略」を策定することが 努力義務として規定されました。

本市においては、少子高齢化が進行する中、将来にわたって財政の健全性を維持しつつ、あらゆる 世代の市民の皆さんが安心して暮らせる行政サービスを提供していくために、定住人口の増加、特に 生産年齢人口の増加を図ることを最重点課題として、各種施策を展開してきました。これらの取組を 継承・発展させるとともに、国の施策と連携を図りながら、「高槻市人口ビジョン」で示す施策の方向 性と将来展望を踏まえ、「高槻市まち・ひと・しごと創生総合戦略(以下「高槻市総合戦略」という。)」 を平成 28(2016)年2月に策定し、「地方創生」に向けた取組を進めてきました。

このような中、国においては令和元(2019)年12月に、大阪府においては令和2(2020)年3月に第2 期総合戦略が策定されました。本市においても、高槻市総合戦略の計画期間が令和2(2020)年度で満了 するため、令和3(2021)年度を始期とする第2期高槻市総合戦略を策定します。

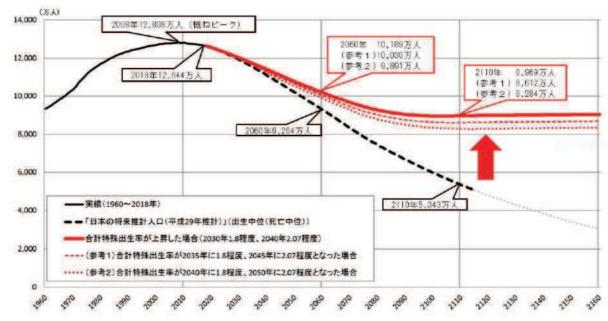
なお、第2期高槻市総合戦略の策定に当たっては、現行の枠組みを維持しつつ、国及び大阪府の第2期総合戦略を勘案した上で、社会環境の変化に対応した新たな視点を取り入れ、第6次高槻市総合計画との整合を図っていきます。

2 高槻市人口ビジョン

(1) 人口ビジョン策定に当たって

平成 20(2008)年から始まった我が国の人口減少は、今後加速度的に進むとされており、国立社会保 障・人口問題研究所(以下「社人研」という。)が発表した将来推計人口(平成 29 年)では、令和 42(2060)年の総人口は 9,284 万人にまで落ち込むと推計されています。

このような危機的な状況に対し、国は、平成26(2014)年12月に策定した日本全体の人口の将来展望 を示す「まち・ひと・しごと創生長期ビジョン」を令和元(2019)年12月に改訂し、改訂後の「まち・ ひと・しごと創生長期ビジョン(令和元年度改訂版)」(以下「長期ビジョン」という。)においては、 令和22(2040)年に出生率が人口置換水準(※1)と同程度の2.07まで回復すれば、令和42(2060)年に 総人口1億人程度を確保できるとしています。



■我が国の人口の推移と長期的な見通し

資料: まち・ひと・しごと創生長期ビジョン(令和元年度改訂版)

また、長期ビジョンにおいては、「我が国においてまず目指すべきは、特に若い世代の結婚・出産・ 子育ての希望の実現に取り組み、出生率の向上を図ること」とされ、「全国それぞれの地域自らが、将 来の成長・発展の種となるような地域資源を活用し、地域の内にとどまらず、地域の外からも稼ぐ力 を高め、地域内経済循環の実現に取り組んでいくこと」や、「特定の地域に継続的かつ多様な形で関 わる関係人口の創出・拡大に取り組むこと」が重要であるなどと示されています。

このような国の新たな長期ビジョンを踏まえ、本市の人口の現状と将来の見通しを示し、人口に関 する課題点を改めて認識するとともに、今後、取り組むべき将来の方向を明確にすることを目的とし て、平成28(2016)年2月に策定した「高槻市人口ビジョン」を見直しました。

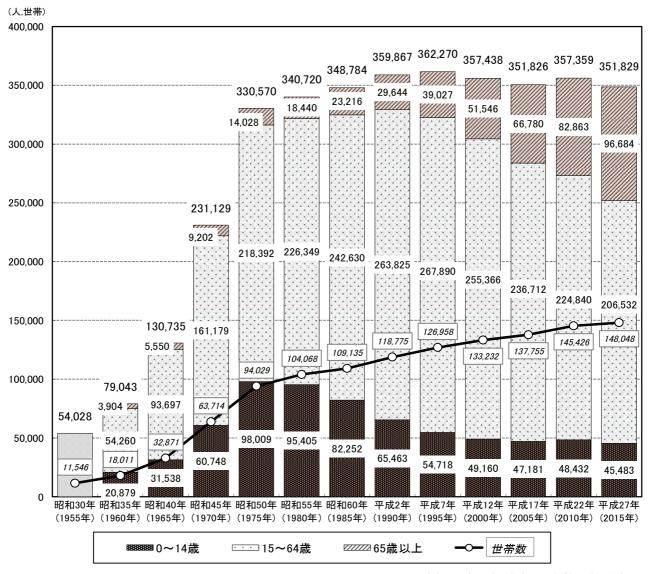
※1 人口置換水準

人口移動(転入・転出)がない場合、人口が長期的に増えも減りもせずに一定となる出生の水準のこと。

(2) 人口動向分析

長期的な推移

本市は、昭和18(1943)年に市制を施行し、世帯数6,796世帯、人口31,615人で誕生しました。昭和40 年代に人口が急増し、昭和50(1975)年には人口は33万人に達しています。その後、平成7(1995)年頃ま で人口の増加は一貫して続き、人口は一時期36万人を超えたものの、近年は横ばい状況から緩やかな 減少傾向へと転じています。0歳から14歳までの年少人口は、昭和50(1975)年には10万人近くに達しま したが、その後は減少し、平成27年には約45,000人となっています。また、65歳以上の老年人口は年々 増加し、昭和35(1960)年から平成27(2015)年までの55年間で約25倍増加しています。

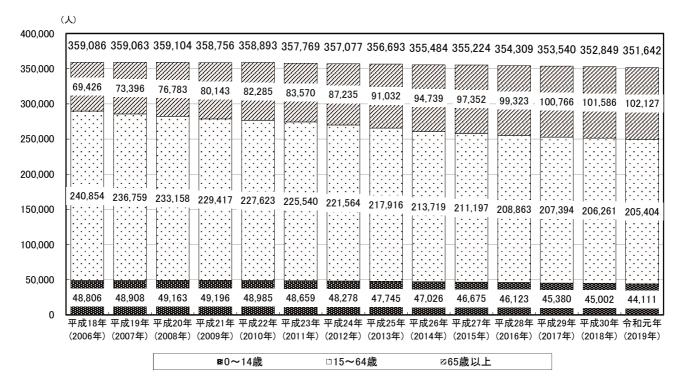


■近年の人口推移

資料:国勢調査(総数には年齢不詳分を含む)

近年の人口推移

平成22(2010)年以降の人口の推移を住民基本台帳人口(外国人を含む)ベースでみると、一貫して 減少傾向にあります。年齢階層別にみると、0歳から14歳までの年少人口も平成22(2010)年以降、減少 傾向となっており、15歳から64歳までの生産年齢人口は平成22(2010)年から令和元(2019)年にかけて 22,219人減少しています。これは、いわゆる「団塊の世代」が65歳以上となったことや、本市からの転 出者の数が転入者の数を上回る社会減によるものと考えられます。一方、65歳以上の老年人口は、平 成22(2010)年以降の9年間で19,842人増加しており、本市においても高齢化が急速に進んでいます。

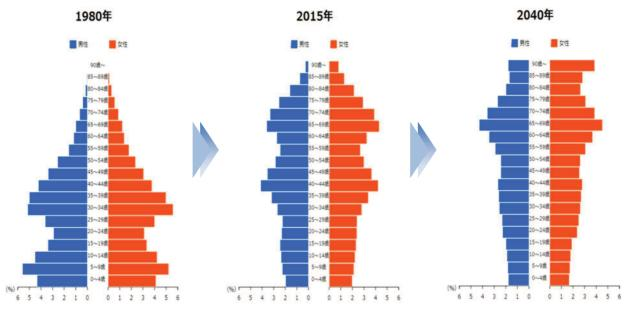


■全人口における年齢構成(3区分)

資料:住民基本台帳人口(各年9月末現在。外国人を含む)

人口ピラミッドの変化の推移

本市の昭和55(1980)年から令和22(2040)年までの人口ピラミッドを比較すると、人口構造の変化 が顕著に現れています。本市の人口が急増した昭和55(1980)年は「釣鐘型」の構造をしています。 平成27(2015)年には出生数の低下により「つぼ型」に、令和22(2040)年には更に生産年齢人口及び 年少人口が減少した逆三角形に近い形状となり、人口の減少が一層加速すると見込まれます。



■人口ピラミッドの変化の推移

資料:地域経済分析システム

ー般世帯(※2)に占める類型別世帯数の推移

本市の世帯数は、一貫して増加を続けています。一般世帯に占める世帯類型別では、三世代世帯な どその他の世帯の数が一貫して減少している一方、単独世帯(一人暮らし)の数が一貫して増加して います。また、核家族世帯は平成22(2010)年までは増加していましたが、平成27(2015)年には減少に 転じています。

(世帯) 160,000 147.900 145.305 136,747 132,305 🛛 7,755 🖗 126,498 🖗 9,179 🏹 140,000 Ø 9,507 Ø 10,615 118,156 0 11,445 108,700 120,000 ◎その他の世帯 11,727 aman 12,302 mmi 100,000 94,844 95,610 80,000 93,428 91.472 □核家族世帯 89,139 84,402 60,000 78,332 40,000 ■単独世帯 . 45,301 40,516 20,000 33,812 30,218 25,914 22,027 18,066 0 平成17年 平成22年 平成27年 昭和60年 平成2年 平成7年 平成12年 (1985年) (1990年) (1995年) (2000年) (2005年) (2010年) (2015年)

■類型別世帯数の推移

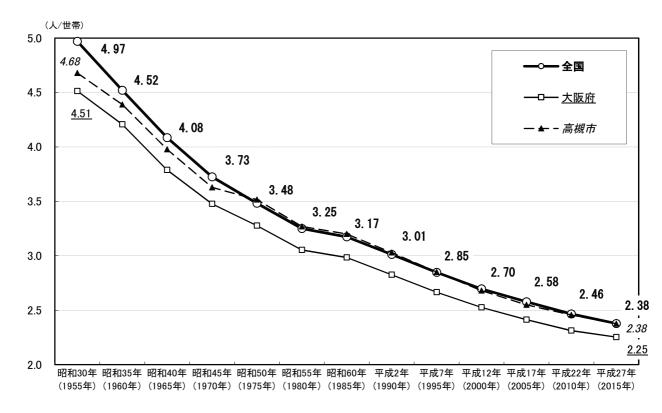
資料:国勢調査

^{※2} 一般世帯

①住居と生計を共にする人の集まり、②一戸を構えて住んでいる単身者、③それらの世帯と住居を共にして別に生計を維持してい る単身者、④会社や官公庁などの寮・寄宿舎等に居住する単身者のいずれかの世帯をいい、長期入所・入院者など「施設等の世帯」 に属する世帯は含まない。

1世帯当たりの人口の推移

本市の1世帯当たりの人口の推移は、一貫して減少を続けており、おおむね全国平均と近く、大阪府 平均を上回っています。



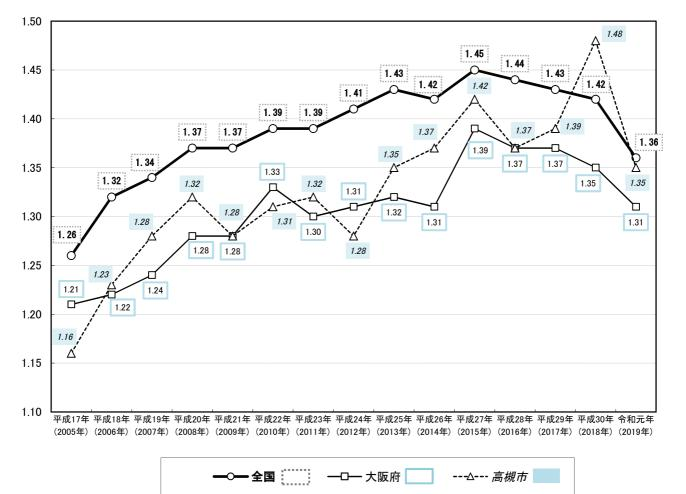
■1 世帯当たりの人口の推移比較(全国・大阪府・高槻市)

資料:国勢調査

(3) 自然動態

合計特殊出生率(※3)

平成17(2005)年以降、次世代育成支援対策推進法(※4)に基づく取組が開始され、その後、本市の「合計特殊出生率」の推移は、大阪府平均と同じか、若干上回る状況にありました。また、全国平均よりはやや低くなっていましたが、近年、同水準程度となっています。



■合計特殊出生率の推移

資料:人口動態統計、住民基本台帳(外国人を含む)及び人口動態統計に基づき高槻市で算出

^{※3} 合計特殊出生率

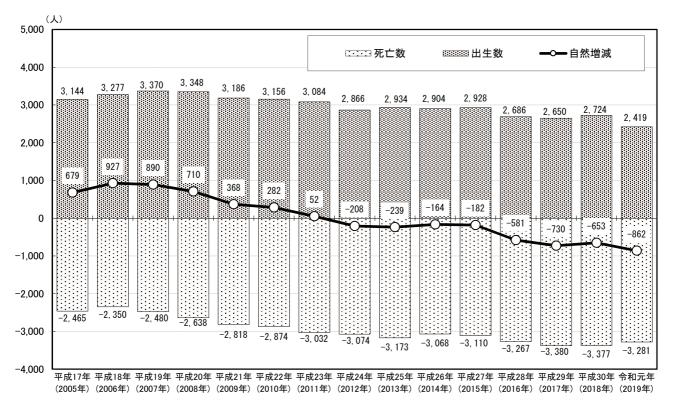
¹⁵歳から49歳までの女子の年齢別出生率を合計したもので、1人の女性が仮にその年次の年齢別出生率で一生の間に生むとした ときの平均子ども数に相当する。

^{※4} 次世代育成支援対策推進法

次代の社会を担う子どもが健やかに生まれ、かつ、育成される環境の整備を図るため、次世代育成支援対策について、基本理念を 定めるとともに、国による行動計画策定指針並びに地方公共団体及び事業主による行動計画の策定等の次世代育成支援対策を迅速か つ重点的に推進するために必要な措置を講ずることを定めた法律。

出生数・死亡数の推移

本市の近年の出生数・死亡数の推移をみると、出生数については減少傾向にあります。死亡数については高齢化の進行に伴い、増加傾向が続いています。そのため、平成24(2012)年以降、出生数を死亡数が上回る「自然減」の状況に転じています。前ページのとおり、本市における「合計特殊出生率」は、改善も見られるものの、人口構成で高い割合を占める、いわゆる「団塊ジュニア」世代が、50歳を超えてくることで、今後更に出産・子育て世代の人口が減少することにより、出生数も減少していくものと考えられます。



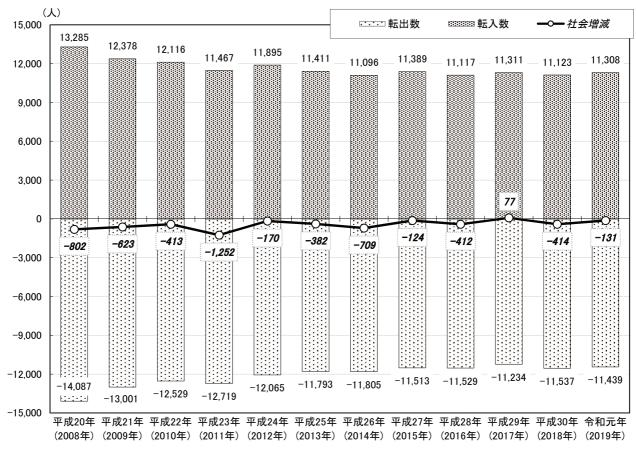
■出生数・死亡数の推移

資料:人口動態統計

(4) 社会動態

転入数・転出数の推移

本市の近年における転入数・転出数の動向をみると、転入数・転出数とも減少傾向にあり、平成 29(2017)年を除いて、転出数が転入数を上回る「社会減」の状況にあります。



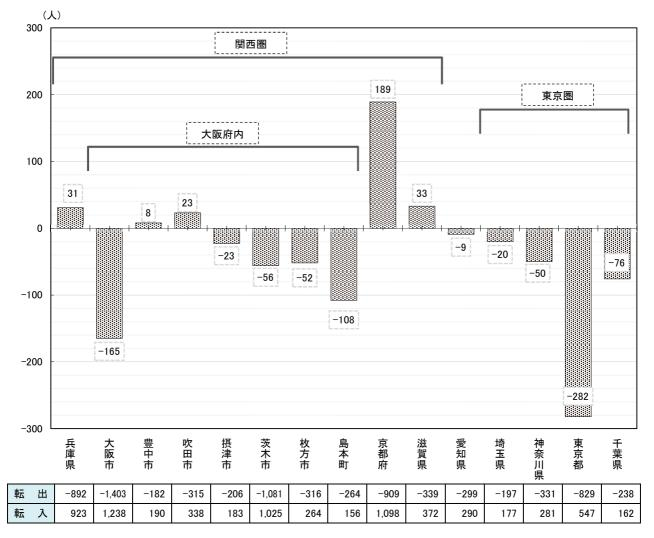
■転入数・転出数の推移

資料: 高槻市統計書

対市外の転入・転出の状況

直近3か年の転出入について、転入元(移動前の住所地)と転出先(移動後の住所地)をみると、 転入数・転出数とも大阪府内では大阪市、豊中市、吹田市、摂津市、茨木市、枚方市、島本町などと の間、大阪府外では兵庫県(神戸市、西宮市、尼崎市など)、京都府(京都市や長岡京市など)、滋 賀県(大津市や草津市など)の関西圏、埼玉県・神奈川県・東京都・千葉県の東京圏、愛知県などと の人口移動が多くみられます。

これらの人口移動のうち、大阪市、摂津市、茨木市、枚方市、島本町、愛知県、埼玉県、神奈川 県、東京都、千葉県については転出数が転入数を上回る状況(社会減)にあり、兵庫県、豊中市、吹 田市、京都府、滋賀県については転入数が転出数を上回る状況(社会増)となっています。



■主な対市外の転入・転出の状況[平成 29(2017)年~令和元(2019)年の平均]

資料:住民基本台帳人口移動報告(平成30(2018)年から外国人を含む)

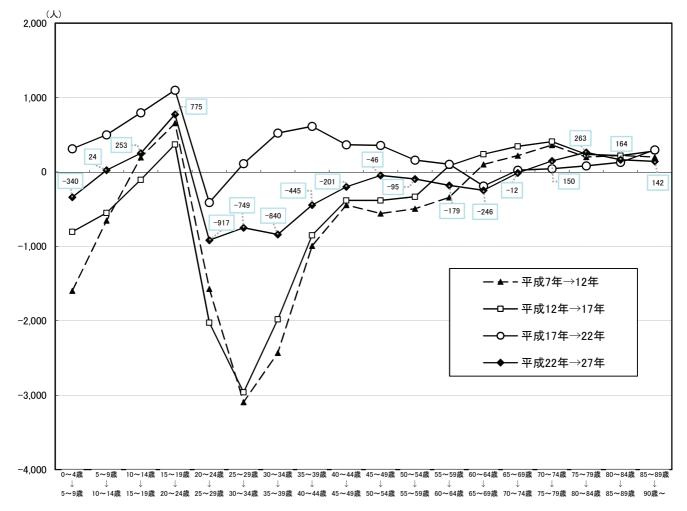
年齢階級別純移動数の推移

国勢調査と住民基本台帳人口移動報告を基に国の「まち・ひと・しごと創生本部」が算出した年齢 階級別純移動数(各年代ごとの社会増減=転入数-転出数)の推移を4期間にわたって以下に示しま した。このグラフは年齢階級別に移動を追ったもので、5年後のその年代の転出入の推移を表してい ます。

平成7(1995)年から平成12(2000)年までの期間及び平成12(2000)年から平成17(2005)年までの2期間 についてはほぼ同様の傾向を示しており、25歳から29歳までの層をピークとして、20歳から54歳まで の年齢層で純移動数が大きくマイナスとなっています。

平成17(2005)年から平成22(2010)年までの期間では、国勢調査人口が、351,826人から357,359人と 約5,500人増加しており、平成7(1995)年から平成12(2000)年及び平成12(2000)年から平成27(2005)年 に比べ、各年齢層で純移動数が増加傾向にあります。

平成22(2010)年から平成27(2015)年までの期間では、再び純移動数が減少傾向に転じ、平成 7(1995)年から平成12(2000)年まで、平成12(2000)年から平成17(2005)年までの2期間と同様に20歳代 の純移動数が大きくマイナスとなっています。



■年齢階級別純移動数の推移

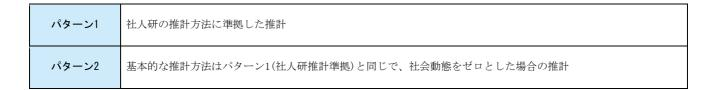
資料: まち・ひと・しごと創生本部提供資料を基に作成

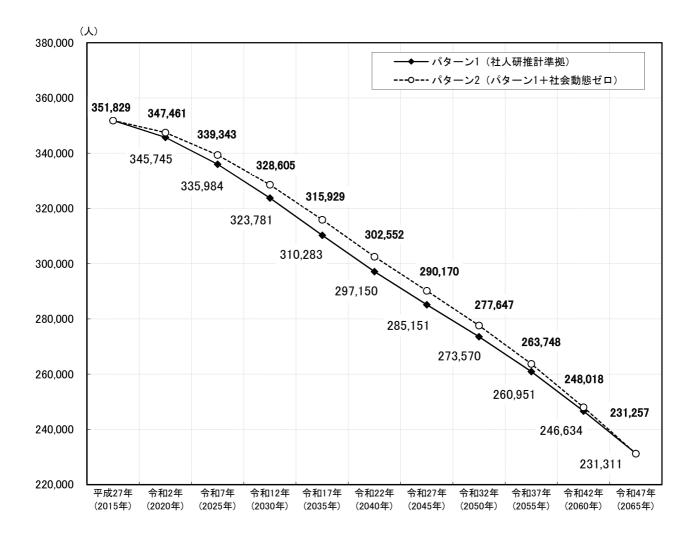
(5) 将来人口推計

将来人口の推計は、国の「まち・ひと・しごと創生本部」が配付した将来人口推計用ワークシート を用いて、以下の2パターンについて算出しました。

国が例示している方法で本市の将来人口を推計(パターン1)すると、令和47(2065)年には、人口が 231,311人に減少することとなります。また、社会動態の影響を除いた推計(パターン2)を行うと、令 和47(2065)年には、231,257人まで減少します。

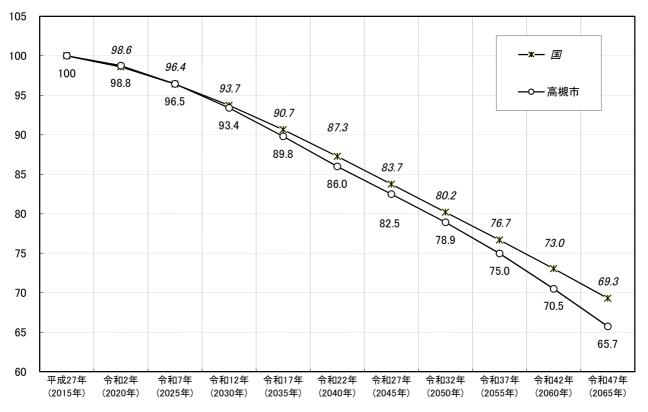
■将来人口推計(パターン1・2)





人口減少率の比較

本市の将来人口推計(パターン2(社会動態ゼロ))と国の将来人口推計(「日本の将来推計人口(平 成29年推計)」(出生中位・死亡中位))の人口減少率を比較すると、令和17(2035)年以降は高槻市 の方が徐々に減少幅が大きくなります。

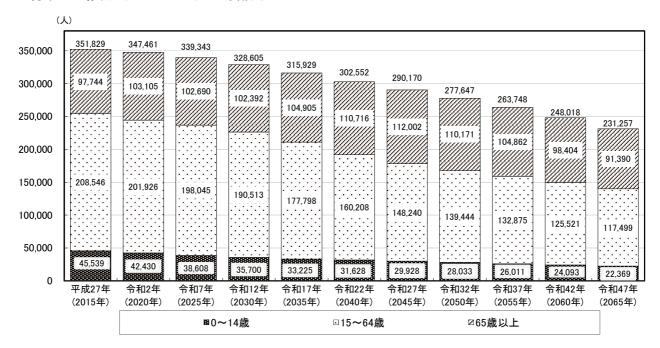


■人口減少率[平成 27 (2015) 年を 100 とした場合]の比較

(6) 人口の変化が将来に与える影響

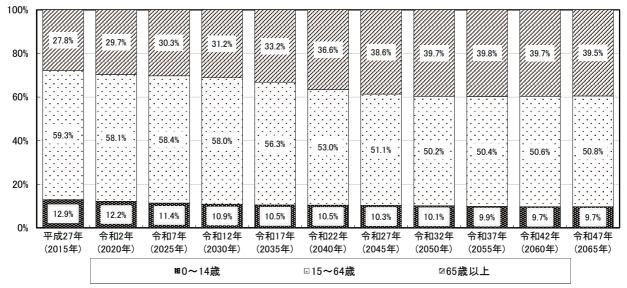
本市の将来人口推計パターン2によると、令和47(2065)年には人口が231,257人、高齢化率は 39.5%となっています。大幅な人口減少は、地域内消費が減退するばかりでなく、労働力人口が不足 して地域の経済規模が縮小することで経済活動の停滞が懸念されます。

さらに、高齢化に伴う社会保障費の増大や人口減少による税収の低下が財政を圧迫することで、現 在の行政サービスを維持することが困難となり、更なる人口流出へつながる悪循環に陥る可能性があ ります。



■将来人口推計(パターン2)の年齢別人口

■将来人口推計(パターン2)の年齢別割合



(端数処理のため、比率合計が100%にならない場合があります。)

(7) 今後の施策の方向性と将来展望

これまでの人口分析のとおり、本市は転出数が転入数を上回る転出超過及び改善も見られるものの 合計特殊出生率が低いことなどによる自然動態がマイナスの状況にあり、転入増加・流出抑制等の社 会動態の改善に向けた取組及び出生数の増加等の自然動態改善に向けた取組という、2つの視点で対 策を進める必要があります。

大阪と京都の中間に位置し、交通利便性が高い本市は、昭和40年代に全国的にもまれにみる人口 急増を経験しており、高齢化率が全国平均や近隣他市よりも高くなっています。また、20歳から54 歳までの年齢層が転出超過傾向にあり、生産年齢人口の割合が低い状態にあります。

このような人口構造の改善を図るために、本市は近年、定住人口、特に生産年齢人口の増加を最重 点課題に掲げ、子育て支援策や教育環境等の充実に努めてきました。また、豊かな自然・文化といっ た地域資源や先進的な施策など、本市の持つ魅力を積極的に情報発信することにより、一定の効果が 現れ始めています。今後もこれらの取組を継続するとともに、以下の方向性で更なる取組の充実を図 っていきます。

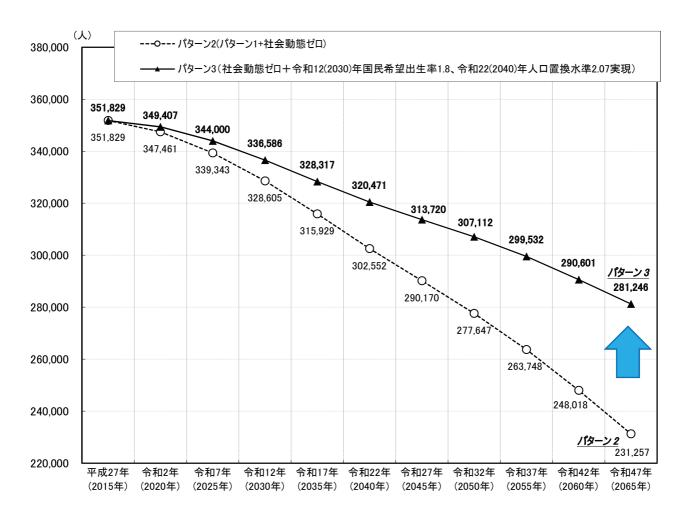
- 社会減の状態を早急に社会増の状態に転換するとともに、若い世代の定着・流入を促進するために、本市の都市としての魅力をより一層高め、市内外へ積極的に情報発信を行う。
- ② 合計特殊出生率の上昇を図るため、若い世代の就労・結婚・出産・子育ての希望を実現できる環境をつくる。
- ③ 人口減少が避けられない中、人口減少に対応した効率的でコンパクトなまちづくりを行う。

これらを踏まえ、喫緊の取組として、①転出超過の状況にある社会動態をゼロまで改善させるとと もに、②合計特殊出生率の向上を図り、令和12(2030)年に国民希望出生率(※5)である1.8、令和 22(2040)年に人口置換水準である2.07に回復させるという国の想定を、本市においても達成した場 合、以下のグラフ(パターン3)のとおり、本市の令和47(2065)年時点の人口は281,246人となり、社 人研の推計方法に準拠した推計と比較すると約50,000人の人口回復が見込まれます。

このことから、国が示す合計特殊出生率の実現(パターン3)を目指し、さらには、この数値を上回 る合計特殊出生率の実現に向けた若い世代の就労・結婚・出産・子育ての希望を実現できる環境づく りと、社会増に向けた取組を推進し、人口減少の曲線がより緩やかになるよう取り組んでいきます。

■将来人口推計(パターン2・3)

パターン2	基本的な推計方法はパターン1(社人研推計準拠)と同じで、社会動態をゼロとした場合の推計
パターン3	基本的な推計方法はパターン2と同じで、令和12(2030)年に国民希望出生率の1.8、令和22(2040)年に人口置換水準の2.07に上昇すると仮定。



※5 国民希望出生率

若い世代における結婚・妊娠・出産・子育ての希望がかなうとした場合に想定される出生率。社人研による「出生動向基本調査」 で把握した結婚や子供数の希望等を基に、一定の仮定に基づき算出すると、概ね1.8 程度となるとされている。

3 第2期高槻市総合戦略策定に向けて

(1) 第1期高槻市総合戦略における取組状況

高槻市人ロビジョンで掲げた3つの方向性を踏まえ、3つの基本目標からなる第1期高槻市総合戦略(計画期間:平成27(2015)年度から令和2(2020)年度)を平成28(2016)年2月に策定し、それぞれの目標に応じた施策を分野ごとに体系化することで、効率的な事業の展開を図ってきました。また、取組の進捗や各施策に設定した重要業績評価指標(KPI%6)の達成度等を評価する市の附属機関として「高槻市まち・ひと・しごと創生総合戦略審議会」を設置し、評価を踏まえた総合戦略の見直しを毎年度実施してきました。

第1期 高槻市総合戦略の施設	策の方向性と基本目標・分野
施策の方向性	基本目標・分野
 社会減の状態を早急に社会増の状態に転換す るとともに、若い世代の定着・流入を促進するた めに、本市の都市としての魅力をより一層高め、 市内外へ積極的に情報発信を行う。 全国平均よりも低い合計特殊出生率の上昇を 図るため、若い世代の就労・結婚・出産・子育て の希望を実現できる環境をつくる。 人口減少が避けられない中、人口減少に対応し た効率的でコンパクトなまちづくりを行う。 	 住みたい・住み続けたい定住魅力のあるまちを つくる 1 都市機能・都市魅力の向上 1-2 産業の振興・雇用の創出 1-3 定住支援・情報発信 若い世代の就労・結婚・出産・子育ての希望を かなえる 2-1 安心して産み育てることができる環境 づくり 2-2 教育環境の充実 時代に合った地域をつくり、安全・安心なまち をつくる 3-1 誰もがいきいきと暮らせる環境づくり 3-2 防災・防犯対策等の充実 3-3 人口減少時代を見据えた都市構造への 転換

^{※6} 重要業績評価指標(KPI) KPIはKey Performance Indicatorの略称。施策ごとの進捗状況を検証するために設定する指標のこと。

(2) 第1期高槻市総合戦略における目標等の達成状況

各基本目標における数値目標(※7)の達成状況は、次のとおりです。

基本目標 1	住みたい・住み続けたい定住魅力のあるまちをつくる				
		第1期策定時	目標値	実績値	達成状況等
	社会増減数	ー568 人 (平成 21~25 年の 平均)	プラスに転じる (平成28~ 令和2年の平均)	ー201 人 (平成 27~ 令和元年の平均)	▲ (改善)
数値目標	高槻市の住みた いまちとしての イメージ	高槻市に肯定的 なイメージを持 つ人の割合(※ ⁸⁾ (平成26年度)	平成 26 年度調査 の 1.7 倍 (令和2年度)	平成 26 年度調査 の 1. 44 倍 (令和元年度)	▲ (上昇)
	心地よく暮らせ る住環境が維持 できていると思 う市民の割合	現状値 86.4% (平成 27 年度)	90.0%以上 (令和2年度)	88.8% (平成 30 年度)	▲ (上昇)

基本目標 2	若い世代の就労・結婚・出産・子育ての希望をかなえる				
		第1期策定時	目標値	実績値	達成状況等
	合計特殊出生率	1.35 (平成 25 年)	1.44 以上 (令和2年)	1.35 (令和元年)	△ (同水準)
数値目標	「子育て環境が 良い」というイ メージと「教育 環境が良い」と いうイメージの 平均 (※9)	17.65% (平成 26 年度)	23.00%以上 (令和2年度)	23. 45% (令和元年度)	〇 (達成)

※7 数値目標

基本目標で示した取組方針に基づき各種事業を実施した結果の到達度を表す数値。

^{※8} マーケティング調査(市外在住者における高槻市の知名度及び都市イメージ等の把握を目的に実施するウェブ調査)において、高 槻市に肯定的なイメージを持つ人(「そう思う」「ややそう思う」「どちらともいえない」「あまりそう思わない」「そう思わな い」のうち、「そう思う」と回答した人)の割合。

^{※9} マーケティング調査において、肯定的なイメージを持つ人(「そう思う」「ややそう思う」「どちらともいえない」「あまりそう思 わない」「そう思わない」のうち「そう思う」及び「ややそう思う」と回答した人)の割合。

基本目標 3	時代に合った地域をつくり、安全・安心なまちをつくる				
	-	第1期策定時	目標値	実績値	達成状況等
数値目標	健康寿命の延伸	平均寿命 男性 81.46 年 女性 87.92 年 健康寿命 男性 80.25 年 女性 84.93 年 (平成 27 年) ※平成 27 年の健康寿 命は大阪府内で男性 2位、女性1位(人 口13 万人以上の市町 村、大阪府公表)	平均寿命の増加 分を上回る健康 寿命の増加 (令和2年度)	平均寿命 男性 82.4年 【0.94 増加】 女性 88.0年 【0.08 増加】 健康寿命 男性 81.2年 【0.95 増加】 女性 85.3年 【0.37 増加】 (平成 29年) ※平成 29年の健康寿 命は大阪府内で男性 1位、女性 2位(人 口 13万人以上の市町 村、大阪府公表)	〇 (達成)
	市または地域の 防災訓練に参加 している市民の 割合	24.6% (平成 27 年度)	30.0%以上 (令和2年度)	22.0% (平成 30 年度)	× (低下)
	千人当たりの刑 法犯認知件数	9.8件 (平成26年)	6.2件以下 (令和2年)	5.3件 (令和元年)	〇 (達成)
	効率的な行財政 運営が行われて いると思う市民 の割合	64.3% (平成 27 年度)	70.0%以上 (令和2年度)	65.3% (平成 30 年度)	▲ (上昇)

(3) 第1期高槻市総合戦略の総括

第1期高槻市総合戦略に基づき各種取組を進めてきた結果、健康寿命の延伸などの目標が達成となり、その他の目標のほとんどにも策定時からの改善が見られたことから、施策の方向性や取組内容等、 おおむね適切なものであったと考えられます。しかしながら、社会増減数を始めとして達成できなかった目標もあり、また、今後、子どもを産む世代の人口は減少していくものと見込まれています。

そのため、社会増減数の改善に向けては、これまでの取組に加え、さらにまちの魅力を高めるため の施策を展開することが必要であり、また、子育て支援策や教育環境の更なる充実に取り組むことで、 特に子育て世代に選ばれるまちづくりを推進し、人口減少の流れをより緩やかにしていく必要があり ます。

(4) 社会環境の変化

平成 30(2018)年6月に発生した大阪府北部地震、同年9月の台風第21号では、本市も甚大な被害 を受けました。今後も発生が危惧される自然災害に対して、さらに備えを厚くしておく必要がありま す。

令和元(2019)年度に発生した新型コロナウイルス感染症の世界的な流行は、いまだ収束の兆しが見 えず、日常生活に大きな影響を与えています。市民生活の平常化に向けて支援することはもとより、 こうした感染症の流行下においても、本市の持続的な発展に向けたまちづくりを着実に推進していか なければなりません。

また、平成27(2015)年9月の国連総会において全会一致で採択された、持続可能な開発目標(SDGs ※10)は「誰ひとり取り残さない」社会の実現を目指すための国際目標であり、我が国においても推進の機運が高まっています。さらに、スマートフォンを始めとしたICT機器の幅広い年齢層での普及が進むなど、情報化社会の進展には目覚ましいものがあります。

^{※10} 持続可能な開発目標 (SDGs)

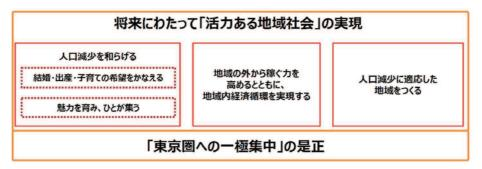
SDGs は Sustainable Development Goals の略称。2015 年 9 月の国連サミットで採択された「我々の社会を変革する:持続可能な 開発のための 2030 アジェンダ」で設定された国際目標のこと。2030 年までに達成すべき 17 のゴールと 169 のターゲットで構成され ている。

(5) 国・大阪府の第2期総合戦略

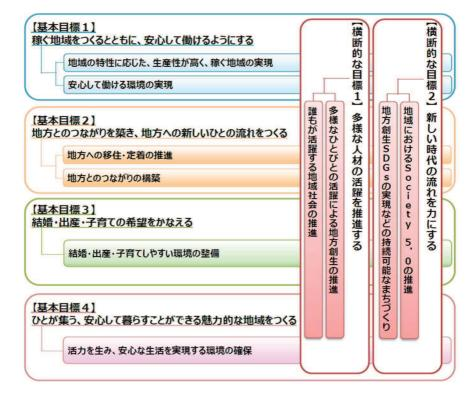
国の第2期総合戦略

国の第2期総合戦略では、地方創生の目指すべき将来として、日本が抱える課題の解決に一体的に 取り組み、将来にわたって「活力ある地域社会」の実現と「東京圏への一極集中」の是正を共に目指 すとしています。そこで、第1期の成果と課題等を踏まえて、政策体系を見直し、令和2(2020)年度 を初年度とする5年間を計画期間に定め、4つの基本目標と2つの横断的な目標の下、取組を進める とされています。

■地方創生の目指すべき将来



資料:第2期「まち・ひと・しごと創生総合戦略」より抜粋



■第2期における施策の方向性

資料:第2期「まち・ひと・しごと創生総合戦略」より抜粋

大阪府の第2期総合戦略

第2期大阪府まち・ひと・しごと創生総合戦略においては、第1期の戦略で定めた3つの取組の方 向性を維持しながら、令和7(2025)年に開催される「大阪・関西万博」を契機とした、成長につなが る取組等を推進するために、3つの重点取組方向を加えた計画を策定されました。なお、計画期間 は、令和2(2020)年度から令和6(2024)年度までの5年間としています。

■基本目標・基本的方向の枠組み



資料:第2期大阪府まち・ひと・しごと創生総合戦略より抜粋

4 第2期高槻市総合戦略について

(1) 第2期高槻市総合戦略の考え方

第2期高槻市総合戦略における基本方針・計画期間・進行管理については以下のとおりです。

基本方針

本市では、人口の現状・今後の施策の方向性・将来展望等を示す「高槻市人口ビジョン」によって 3つの方向性を位置付けました。「高槻市総合戦略」では、各方向性に3つの基本目標を設定し、そ れぞれの目標に応じた施策を分野ごとに体系化することで、効果的な事業の展開を図ってきました。 しかしながら、目標を達成するために取り組んできた各事業及び施策の効果は、すぐに表れるもので はなく、継続して取組を進める必要があります。

第2期高槻市総合戦略では、現行の枠組みを維持しながら社会環境の変化に対応し、「未来に向け た視点」として SDGs や Society5.0(※11)の理念を取り入れます。また、関係人口にも着目して、 本市に関わる多様な人材の活躍を促進し、目標達成に向けたより効果の高い取組を進めます。さら に、第6次高槻市総合計画との整合を図っていきます。

計画期間

令和3(2021)年度から令和6(2024)年度までの4年間

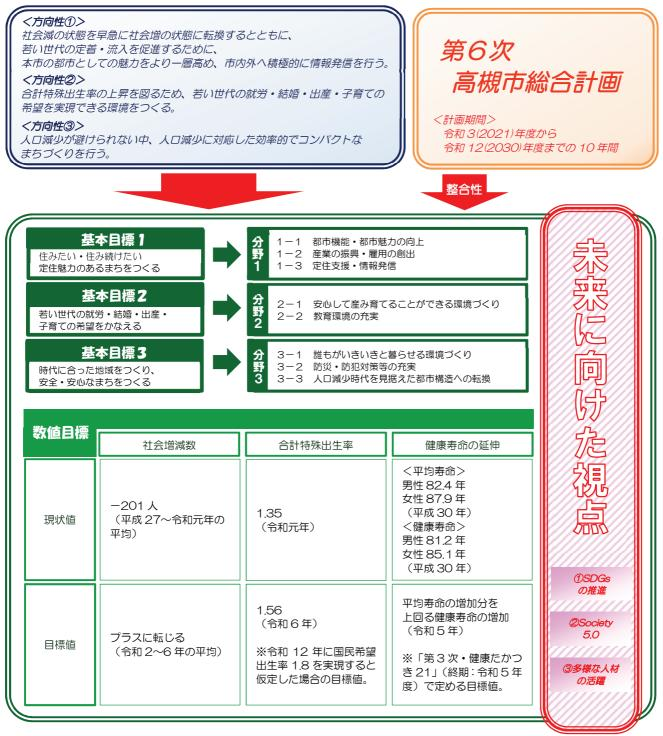
進行管理

地方創生に資する取組を推進するため、必要に応じて取組の進捗や重要業績評価指標(KPI)の達成 度等を評価するとともに、事業を追加するなど見直しを実施します。その際、「高槻市まち・ひと・し ごと創生総合戦略推進委員会」を通じて、庁内連携・調整を行います。また、外部有識者等の意見聴取 を行い、より効果の高い事業への重点化等を図ります。

₩11 Society5.0

サイバー空間(仮想空間)とフィジカル空間(現実空間)を高度に融合させたシステムにより、経済発展と社会的課題の解決を両 立する、人間中心の社会のこと。狩猟社会(Society1.0)、農耕社会(Society2.0)、工業社会(Society3.0)、情報社会 (Society4.0)に続く、新たな社会を指すもので、第5期科学技術基本計画において我が国が目指すべき未来社会の姿として提唱さ れたもの。

■第2期高槻市総合戦略の施策の方向性と基本目標・分野及び数値目標

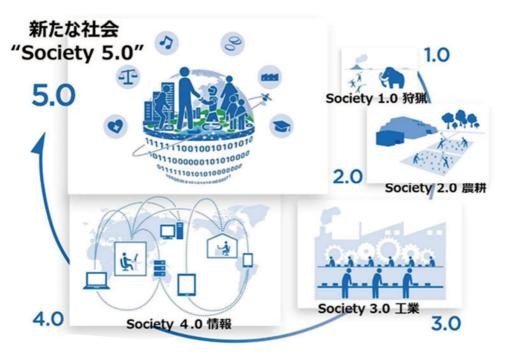


■SDGs(持続可能な開発目標)17の目標



資料:第2期「まち・ひと・しごと創生総合戦略」より抜粋

■Society 5.0 が実現する新たな社会



資料:内閣府ホームページより抜粋

(2) 実現に向けた取組

第2期高槻市総合戦略における各分野の「具体的な施策・事業」については、次のとおりです。なお、必要に応じて事業を追加するなど見直しを実施します。

基本目標 1	住みたい・住み続けたい 定住魅力のあるまちをつくる
基本目標と 各施策との関係	 『1-1 都市機能・都市魅力の向上』 新名神高速道路の整備により本市の新たな玄関口にふさわしい都市拠点の整備を 促進します。 「摂津峡周辺の活性化、高機城公園芸術文化劇場(南館)の整備、高機城公園の整備 により、人々が集う魅力あふれる拠点づくりを行います。 新たなまちづくりの可能性を求め、檜尾川以東の鉄道沿線における<u>新駅設置と新た な市街地形成の検討</u>を深めます。 良好な環境が保たれた多くの人に選ばれるまちづくりを進めるため、<u>温室効果ガス の排出を抑制</u>するとともに、<u>河川等の水質保全</u>を図ります。 関西将棋会館の移転を契機として、本市とゆかりのある<u>将棋文化の振興</u>にさらに取 り組むとともに、商工業者や地元関係者との連携を図り、本市の魅力発信と地域活 性化に取り組みます。 『1-2 産業の振興・雇用の創出』 産業の新陳代謝を促すため、関係団体と連携して、事業者の安定的かつ継続的な事 業展開及び<u>創業に対する支援体制を強化</u>します。 企業誘致や事業支援を積極的に進めることで、魅力ある雇用・就労の支援に取り組 みます。 農林業の振興にも注力し、農林業者と商工業者との連携を促進することにより、大 消費地に近い有利な立地条件をいかした6次産業化の取組や<u>地産地消の取組を推進</u> します。 市民や事業者、関係団体や交通事業者と連携した<u>体験交流型観光や周遊観光の推進</u> に取り組み、交流人口と関係人口の増加を目指します。 『1-3 定住支援・情報発信』 本市に魅力を感じ、「このまちで暮らしたい」を実現するために、<u>3世代ファミリ 一定住支援</u>や社宅等の整備促進に係る補助事業を展開します。 人口構成の改善と定住人口の増加を図るため、本市の魅力ある地域資源や特徴的施 策などを<u>市内外に積極的に発信</u>していきます。

分野	1-1 都市機能・都市魅力の向上					
1-1-①	新名神高速道路の整備促進及び関 <i>~新名神高速道路をいかした活</i>	力と魅力あるまちづくり~				
ンクション・イン 整備に合わせて、	概要重要業績評価指標(KPI)本市の交通利便性が飛躍的に向上した高槻ジャ ンクション・インターチェンジや新名神高速道路の 整備に合わせて、本市の新たな玄関口にふさわしい 都市拠点づくりを促進します。成合南地区での土地区画整理事業の進捗率 31%(令和元年度) →100%(令和5年度)					
1-1-②	摂津峡周辺の活性化 ~自然美あふれる景勝地の活性	<i>:1と~</i>				
おいて、地域固有 用し、観光振興と 光客増加に向け7	概要 5観光資源である「摂津峡」周辺に すの自然・文化・歴史等の資源を活 :環境保全の両立を図りながら、観 た方策の検討や新たな観光イベン 地域振興・活性化を推進する施策を	重要業績評価指標(KPI) 「摂津峡」への来訪者数 49,884人(令和元年度) →54,000人(令和6年度)				
1-1-3	高槻城公園芸術文化劇場(南館) <i>~新たな文化芸術創造拠点への</i>	建て替え整備~				
術の振興はもとよ	概要 おける集客拠点施設として、文化芸 より、文化芸術を通じた地域住民相 やまちのにぎわいの創出を図りま	重要業績評価指標(KPI) 芸術文化劇場(南館)新築工事の進捗率 4%(令和元年度) →100%(令和4年度)				
1-1-④	高槻城公園の整備 <i>〜城下町の景観づくりによる新</i>	たなシンボルエリアの創造~				
	概要	重要業績評価指標(KPI)				
園を芸術文化劇場 により、市民の憩 ぎわい空間を形成 テンシャルを最大 「文化」をめぐる 新たなシンボルコ (令和5年3月追訳 公園機能の向」 審議会の審議を聞	と感じ、みどりと調和した高槻城公 島(南館)と一体的に整備すること いの場や誰もが自由に楽しめるに なすることで、当該地区の有するポ て限引き出し、「みどり」「歴史」 人々の交流と地域の活性化を促す ロリアを創造します。 こ) とにつながるものとして、都市計画 踏まえ区域の拡大を都市計画決定 ついて、2期に分けて整備する計画	<中央エリア> ・整備工事の進捗率 0%(令和元年度) →100%(令和4年度) <北エリア(2期に分けて整備)> ・基本設計の完了【北エリア全体】 (令和5年度) ・実施設計の完了【1期分】 (令和6年度)				
1-1-5	新駅設置と新たな市街地形成の検 <i>~新駅を中心とした新たな魅力</i>					
の供用など周辺費たな市街地形成に	概要 鉄道沿線において、新名神高速道路 環境の変化を踏まえ、新駅設置と新 こついて鉄道事業者等と検討を行 のまちづくり意識の醸成を図る取	 重要業績評価指標(KPI) 地元組織による勉強会の開催支援数 年6回(令和元年度) →年12回(令和6年度) 				

1-1-6	本市域の温室効果ガス排出量の抑		
	境にやさしいまち~		
	概要	重要業績評価指標(KPI)	
再生可能エネルギーの導入促進や市民への啓発 を通じて、温室効果ガスの排出抑制を図ります。		本市域の温室効果ガス排出量 令和 12 年度までに平成 25 年度比で 30%削減	
1-1-⑦	河川等の環境保全 <i>~次代に引き継ぐ河川の環境~</i>		
	概要	重要業績評価指標(KPI)	
都市における貴重な親水空間として河川等の豊 かな生態系を次代に引き継いでいくため、関係機関 と連携して適切な維持管理に努めます。		都市河川水質(BOD)において環境基準を達成して いる地点数の割合 [環境基準達成地点数/市内の環境基準点の総数] 100%[3/3](平成 30 年) →100%[3/3](令和6年)	
1-1-⑧ 将棋振興の取組 <i>~将棋を通じた文化振興~</i>			
	概要	重要業績評価指標(KPI)	
日本将棋連盟と締結した包括連携協定に基づき、 アマチュア将棋大会の開催や子ども将棋教室の運 営支援、将棋のタイトル戦の市内開催に向けた取組 など、古くから本市とゆかりのある将棋を通じた文		主催将棋大会の参加者数 317 人(令和元年度) →330 人(令和 6 年度)	

分野	1-2 産業の振興・雇用	の創出
1-2-①	創業支援等事業計画に基づく取組 <i>~創業できるまち高槻、夢をか</i>	
	概要	重要業績評価指標(KPI)
産業競争力強化法に基づく「創業支援等事業計 画」を活用し、大阪府、高槻商工会議所、金融機関 等の関係機関・団体と連携した支援体制を構築する とともに、ワンストップ相談窓口の設置や創業支援 等の取組を展開します。		 ・相談件数 969 件 (平成 27~令和元年度の累計) →2,719 件 (平成 27~令和 6 年度の累計) ・創業者数 420 件 (平成 27~令和元年度の累計) →770 件 (平成 27~令和 6 年度の累計)
1-2-②	企業誘致・定着の推進 <i>~企業にも選ばれるまち~</i>	
概要		重要業績評価指標(KPI)
市内産業の活性化による税収確保と雇用機会の 拡大を図るため、「企業立地促進奨励金制度」「企 業定着促進補助金制度」を活用し、企業誘致及び既 存企業の定着を促進します。		制度活用件数 38 件(平成 18~令和元年度の累計) →53 件(平成 18~令和 6 年度の累計)

化の振興と地域の活性化を図ります。

1-2-3	地産地消の推進	
🤍	~安全・安心のおいしい高槻産	\sim
	概要	重要業績評価指標(KPI)
農薬・化学肥料	+を極力控えた新鮮で安全・安心な	
地元産農産物の	栽培奨励及び販売促進支援を実施	ビニールハウス設置補助の件数
します。また、安	そ全・安心な地元産農産物の安定し	52 件(平成 26~令和元年度の累計)
た生産に向けて、	ビニールハウス設置に対する補助	→77 件(平成 26~令和 6 年度の累計)
を実施します。		

1-2-④	発展的観光の推進	
	~ ~ ~ ペパ 化要	重要業績評価指標(KPI)
1-2-(4) ~ 交流人口と関係人口の増加を		 ・観光入込客数(主要観光施設利用者数) 1,391,541人(令和元年度) →令和元年度実績値よりも毎年5,000人増加 ・オープンたかつきの事業動員数 3,600人(令和元年度) →100,000人(令和元~6年度の累計) ・オープンたかつきの市外参加者の割合 65.2%(令和元年度) →70%(令和6年度) ・GPSの行動分析による市外来訪者数(※13) 1,952,117人(令和元年) →令和元年から6年まで対前年10%増 (令和6年)

分野	1-3 定住支援・情報発	信
1-3-①	3世代ファミリー定住支援 ~大阪初!住宅の購入等の費用	補助~
	概要	重要業績評価指標(KPI)
市外に住んでいる子育て世帯と市内に住んでい る親世帯が、新たに同居または近居(市内に住む) をするための住宅の購入・リフォーム費用の一部を 補助し、親・子・孫から成る3世代の同居・近居を 支援します。		518 件 (平成 25~令和元年度の累計)
1-3-② 社宅等の整備促進 ~法人を対象とした定住促進事業~		業~
	概要	重要業績評価指標(KPI)
上 産 年 齢 世 代 の 市 内 定 付 を 促 進 す ろ た め 新 た に		<i></i> 油 叶 <i>叶 米</i>

生産年齢世代の市内定住を促進するため、新たに	補助件数
市内に社宅等を確保する法人に対し、費用の一部を	8件(平成 25~令和元年度の累計)
補助します。	→13 件(平成 25~令和 6 年度の累計)

[※]12 MaaS

Mobility as a service の略称。ICT を活用して交通をクラウド化し、公共交通か否か、またその運営主体に関わらず、マイカー以外の全ての交通手段によるモビリティ(移動)を1つのサービスとしてとらえ、シームレスにつなぐ新たな「移動」の概念。(「国土 交通政策研究所報第69号 2018 年夏季」より)

^{※13} 本市への来訪者数について、時間帯ごと、あるいは施設別、移動経路別の詳細な実態を把握するため、スマートフォンの GPS 位置 情報データを分析した推計人数。記載数値(令和元年)の計測対象期間は、主要イベント実施日及び観光シーズンの土・日曜日、祝 日の合計 30 日間である。なお、市外から来訪した、30 分以上滞在者を対象としている。

1-3-3	定住促進プロモーションの推進	
1-3-3	~本市の定住人口の増加を目指	した広域的なプロモーションを展開~
	概要	重要業績評価指標(KPI)
ることを目的とし源や特徴的施策な	を中心とした定住人口の増加を図 して、本市が有する魅力ある地域資 などを、全庁体制の下、市内外に積 こ情報発信することで、良好な都市	 ・特設ホームページのアクセス件数 70,534件(令和元年度) →145,000件(令和6年度) ・定住促進プロモーション事業等の認知度 19.0%(令和元年度) →24%(令和6年度) ・高槻市の「住むまち」としての評価 60.7%(令和元年度) →65%(令和6年度) ・本市を居住地として評価し、今後も住み続けたいと思う市民の割合 76.5%(令和元年度) →毎年増加

基本目標2	<i>若い世代の 就労・結婚・出産・子育て の希望をかなえる</i>
基本目標と 各施策との関係	 『2-1 安心して産み育てることができる環境づくり』 ・子育て世代包括支援センター事業により、妊娠期から出産・子育て期まで、ライフ ステージに合わせたきめ細かな支援を行います。 ・子育て家庭の負担を軽減するため、子どもの<u>インフルエンザ予防接種費用の一部を 助成</u>します。 ・学童保育室の待機児童の解消を目指して<u>民間学童保育室の設置を促進</u>します。 ・大阪府を始め、ハローワーク茨木や高槻商工会議所などの関係機関・団体と連携し て、<u>子育て世代の就労の機会・場の充実</u>を図ります。 『2-2 教育環境の充実』 ・企業等と連携した「学び山介」講座」の実施により、個々の生徒の学力や目標に応じ た家庭学習を支援します。 ・学校安全推進モデル校区において、セーフティプロモーションスクール (SPS)の認 証を取得し、その成果を市内の小中学校に発信することで、学校安全の取組を推進 します。 ・小中一貫教育の成果を更に高めるため、施設一体型小中一貫校の設置に向けた検討 を進めます。 ・児童生徒1人1台のタブレット端末の整備などにより、ICT を効果的に活用した質 の高い教育の実現に向けて取り組みます。 ・多様化する生徒個々への継続的なきめ細かい指導を実現するため、小学校に引き続 き、中学校での35人学級編制を実施します。(令和4年3月追加) ・良好な教育環境を提供するため、特別教室への空調機器の設置に取り組みます。 ・これらの取組に加え、災害や感染症への対応も踏まえた更なる教育環境の充実を図 ります。

分野	2-1 安心して産み育て	ることができる環境づくり
2-1-①	子育て世代包括支援センター事業 ~ ライフサイクルに合わせた切	
事業(母子保健型 業」を実施し、妊 様々なニーズに5	概要 「て期の家庭に対し、「利用者支援 」)」及び「妊娠・出産包括支援事 振期から子育て期にわたるまでの 対してワンストップで相談支援を 1目のない支援を行います。	重要業績評価指標(KPI) 妊産婦への支援実施率(支援プラン策定等) 100%(令和元年度) →100%(令和6年度)
2-1-2	子どものインフルエンザ予防接種 ~子どもを守りたい気持ちを支	
	概要	重要業績評価指標(KPI)
	負担を軽減するため、子どものイン 接種費用の一部を助成します。	 子ども(生後6か月~小学6年生)のインフルエン ザ予防接種人数 70,515人 (平成28~令和元年度の累計) →159,015人 (平成28~令和6年度の累計)
2-1-3	民間学童保育室の設置促進	
2-1-3	~民間活力を活用した学童保育	2
	概要	重要業績評価指標(KPI)
	持機児童を解消するため、学童保育 民間法人等に対する補助を行いま	 学童保育室の待機児童 38人(令和2年4月) →0人(令和6年4月) ※小学3年生以下
2-1-④	子育て中の就労活動の支援 ~子育てしている方に向けたセ	ミナーを開催~
	概要	重要業績評価指標(KPI)
る就職相談の窓口 遊ぶキッズスペー を運用するととも 仕事と子育ての前 援として、就労に	がら就職を希望している方に対す コとして、専門の相談員や子どもが ースを備えた「マザーズコーナー」 っに、子育て中の女性を始めとした 両立を目指す全ての方の就職の支 向けたポイントなどが学べる託児 マセミナー」を開催します。	
分野	 2-2 教育環境の充実	
2-2-①	中学校家庭学習支援事業 ~一人ひとりに合わせた学習支	
	概要	重要業績評価指標(KPI)
	連携し、市内の全中学校において	自分で計画を立てて勉強する生徒の割合 45.1%(平成 31 年 4 月調査値) →50%(令和 6 年 4 月調査値)

2-2-2	学校安全の推進	
	~児童生徒の安全確保に向けて	~
	概要	重要業績評価指標(KPI)
の強化及び地域(じて学校安全を打 校での研究を基因 でセーフティプ	的な安全教育の充実、安全管理体制 主民・関係機関と連携した取組を通 推進するため、学校安全推進モデル こ、学校安全推進モデル校区の学校 コモーションスクール(SPS)の認 の成果を市内の小中学校に発信す	学校安全推進モデル校区(4 校)での SPS 認証取得 (令和 4 年度)
2-2-③	小中一貫教育の推進 ~これからの時代を生きる子ど	もたちに必要な力を育むために~
	概要	重要業績評価指標(KPI)
姿)」を共有し、 実施する連携型/	高めるため、施設一体型小中一貫校	施設一体型小中一貫校設置の事業化(令和6年度)
2-2-④	ICT を活用した教育の推進 ~より質の高い教育の実現へ~	
	概要	重要業績評価指標(KPI)
き整備する児童 用し、多様な子 く、個々に応じた が一層確実に育り 向けて取り組み よる学校の臨時	IGAスクール構想」(※14)に基づ 生徒1人1台のタブレット端末を活 どもたちを誰一人取り残すことな と学びを構築するなど、資質・能力 成できる質の高いICT教育の実現に ます。また、災害や感染症の発生に 木業等の緊急時においても、ICTの びを保障できるよう取り組みます。	タブレット端末を活用した授業を毎日実施するク ラスの割合 100%(令和6年度)
2-2-5	中学校での 35 人学級編制の実施 ~生徒個々へのきめ細かな指導	を <u>実現</u> ~
	概要	重要業績評価指標(KPI)

全任個々、いうさの細川な相等	で天境。
概要	重要業績評価指標(KPI)
 (令和4年3月追加) 小学校での35人学級編制に引き続き、中学校全学 年全学級においても35人学級編制を実施すること 	甲字校の全字年で35人字級編制を実施(令和5年
で、多様化する生徒個々への継続的なきめ細かい指 導を実現します。	度)

2-2-6	特別教室への空調機器設置 ~快適で豊かな教育環境の整備	~
	概要	重要業績評価指標(KPI)
(令和5年3月追加)		小中学校の全特別教室に空調機器を設置 (令和5年 度)

^{※14} GIGA スクール構想

GIGAとは、Global and Innovation Gateway for Allの略称。児童生徒1人1台の端末及び高速大容量の通信ネットワークの整備 を一体的に行い、全ての児童生徒に対する質の高い学びを学校現場で実現させる構想。

基本目標3	時代に合った地域をつくり、 安全・安心なまちをつくる
基本目標と 各施策との関係	 「3-1 誰もがいきいきと暮らせる環境づくり」 ・ がん検診の無料化や救急医療体制の充実など、医療の充実を図ります。 ・ 認知症総合対策事業の充実により、認知症の方やその家族の安全・安心を確保します。 ・ 自殺予防を推進し、誰一人取り残されない体制づくりを行い、地域で支え合うまちづくりを進めます。 ・ 希望や生きがいの創出と地域のつながりの充実が図れるよう、総合計画に掲げる地域福祉の推進を具体化するものとして、社会福祉審議会等での議論などを踏まえ、 (仮称)地域共生ステーションを整備するなどの取組により、地域共生社会の実現を目指します。(令和5年3月追加) 「3-2 防災・防犯対策等の充実」 ・ 民間建築物や基幹管路の耐震化、ブロック塀等の撤去を促進し、自然災害などによる被害を軽減することで、災害に強いまちづくりを目指します。 ・ 災害時における防災行政無線やインターネットを用いた情報伝達を行うとともに、市民自らが情報収集し適切な避難行動が取れるよう啓発を行うなど、防災意識の向上に努めます。 ・ 雨水貯留施設の整備など総合雨水対策を推進し、浸水被害を軽減します。 ・ 防犯カメラの設置を補助する制度を継続して実施し、犯罪抑止を図ります。 ・ 災害時における避難所生活者の心身の健康に配慮するため、指定避難所である小中学校等へのマンホールトイレの整備を進めます。 「3-3 人口減少時代を見据えた都市構造への転換」 ・ 持続可能な集約型の都市構造への転換に向け、立地適正化計画や総合交通戦略などの推進により、コンパクトシティ・プラス・ネットワークの取組を進めます。 ・ 人口減少時代に応じた公共施設の在り方を踏まえてアセットマネジメントを推進し、 将来にわたる財政負担の軽減・平準化を図ります。 ・ ド将来にわたって安定して行政サービスを提供する体制を整える必要があるため、 RPA 導入業務の拡大を推進するなど、行政事務の効率化等に取り組みます。

ハ	ᄪᢦ
゙゚゚゚゚゚゚゚゚゙゙゙゙゙゙゙゙゙゙゙゚゙゙゙゙	野

3-1 誰もがいきいきと暮らせる環境づくり

3-1-① がん対策の推進(がん検診の無料 <i>~受診率UPで早期発見・早期</i>	
概要	重要業績評価指標(KPI)
がん検診受診時の自己負担額無料化を継続して 実施し、検診を受診しやすい環境の整備を図り、が んの早期発見・早期治療をより一層推進します。	がん検診受診率 <胃がん> 男性 5.5% → 7.1% 女性 8.2% → 11.1% <子宮頸がん> 23.5% → 24.8% <乳がん> 16.8% → 18.9% <肺がん> 男性 7.7% → 10.5% 女性 14.3% → 17.7% <大腸がん> 男性 5.3% → 7.2% 女性 11.4% → 13.9% ※左数値:令和元年度実績値 右数値:令和5年度目標値 (「第3次・健康たかつき 21」(終期:令和5 年度)で定める目標値) ※40~69歳の値 (子宮頸がんについては 20~69歳、 胃がんについては 50~69歳)
3-1-② 望ましい救急医療体制の確保 ~将来にわたる安定した救急医	療の提供~
概要	重要業績評価指標(KPI)
将来にわたって安定した救急医療を提供するた め、耐震性や狭隘性に課題がある初期・三次救急医 療機関の移転を図るとともに、望ましい救急医療体 制の確保に向けて検討を進めます。	
3-1-③ 認知症総合対策事業の充実 <i>~安心して生活できる環境づく</i>	$\mathcal{Y} \sim$
概要	重要業績評価指標(KPI)
認知症の方やその家族が安心して地域の中で生 活できるよう、認知症の早期診断・早期対応に向け た支援体制の運営を行うなど、認知症対策を推進し ます。	認知症サポーター養成人数 25,991人(平成 19~令和元年度の累計) →32,000人(平成 19~令和 6 年度の累計)
3-1-④ 自殺予防の推進 ~誰一人取り残されない体制づ	2
概要	重要業績評価指標(KPI)
自殺予防を推進するため、うつ病等に関する啓 発、ゲートキーパー(早期対応の中心的役割を果た す人材)養成研修の実施、自殺未遂者等の支援、関 係機関との連絡協議会等を運営します。また、「自 殺対策計画」に基づき横断的な取組を推進します。	ゲートキーパー養成研修の受講者数 6,021人 (平成 20~令和元年度の延べ受講者数) →8,000人 (平成 20~令和5年度の延べ受講者数)

3-1-⑤ (仮称) 地域共生ステーションの整備 ~高槻版地域共生社会の実現~	
概要	重要業績評価指標(KPI)
(令和5年3月追加) 様々な生活上の困難さを抱える高齢者や障がい 者、子どもに寄り添い、希望や生きがいの創出と地 域のつながりの充実を図ることができる地域共生 社会を実現するため、地域と共に気運醸成を図りな がら、高槻版の地域共生社会モデルとなる(仮称) 地域共生ステーションを令和10年度の運営開始に 向けて整備します。	 ・基本計画の策定(令和5年度) ・整備手法の決定(令和6年度)

分野

3-2 防災・防犯対策等の充実

3-2-①	民間建築物の耐震化 <i>〜生命と財産を守る〜</i>	
	概要	重要業績評価指標(KPI)
害を未然に防止す	き物の倒壊などによる、周囲への被 つるため、「耐震化アクションプラ 、耐震化の取組を推進します。	

3-2-2	基幹管路の耐震化 ~安全・安心を 未来につなく	* 高槻の水道~
	概要	重要業績評価指標(KPI)
	よる被災を最小限にとどめ、迅速な るよう、基幹管路の耐震化を計画的	

3-2-3	民間ブロック塀等の撤去 ~災害に強いまちづくり~	
概要		重要業績評価指標(KPI)
等の倒壊等による	う被害の軽減を図り、道路利用者の 「るため、補助制度を創設し、ブロ	ブロック塀等撤去補助の件数 324 件(平成 30~令和元年度の累計) →800 件(平成 30~令和 6 年度の累計)

3-2-④	学校ブロック塀等の撤去 <i>~学校施設の安全対策~</i>	
	概要	重要業績評価指標(KPI)
の倒壊事故の教記 てのブロック塀等	襲により発生した学校ブロック塀 ∥を踏まえ、学校施設における全 浄について、段数や劣化状況等を ⊆撤去を進めます。	全てのブロック塀等を撤去(進捗率) →100%(令和4年度)

3-2-5	公共施設のブロック塀等の撤去	
-	 ~災害時の安全確保~ 概要 	重要業績評価指標(KPI)
地震発生時に	市有建築物のブロック塀の倒壊	4 段以上のブロック塀等を撤去(進捗率)
	の利用者を始めとする道路等利用	→100% (令和3年度)
	こめ、危険なブロック塀等の撤去	3段以下のブロック塀等を撤去
を進めます。		→4.5km(令和 4~6 年度の累計)
	防災意識の向上	
3-2-6	~市民への情報伝達体制の強化	\sim
	概要	重要業績評価指標(KPI)
	ら情報伝達は、市民の安全確保や適	
	吉びつけるために極めて重要であ	
	行政無線のほか、インターネット	防災情報に係る SNS の登録者数
=	言など、様々な手段による、情報伝	24,800人(令和2年7月末時点)
1	こ、災害時には、市民自らが情報収	→58,200人(令和6年度)
	:避難行動が取れるよう、情報の取	
得方法等の啓発な	よど、防災意識の向上に努めます。	
	総合雨水対策の推進	
3-2-⑦	~浸水被害軽減の推進~	
	概要	重要業績評価指標(KPI)
総合雨水対策な	> 推進するため、「総合雨水対策基	校庭を利用した雨水流出抑制施設の設置
	/ョンプラン」に基づき、雨水貯留	3 校(平成 29~令和元年度の累計)
	香事業を実施します。	→8 校 (平成 29~令和 6 年度の累計)
	防犯カメラの設置	
3-2-8	~児童の安全と地域の安全を支	援~
	概要	重要業績評価指標 (KPI)
児童の登下校時	時の安全を確保するため、通学路に	
	ニ防犯カメラを設置し、運用してい	
•		71 台(平成 28~令和元年度の累計)
		→171 台(平成 28~令和 6 年度の累計)
の補助制度を継続	売して実施します。	
	マンホールトイレの整備	
3-2-9	~避難所生活をより安心に~	
1 101 1 1 101 1 1000 1 1000 1 100 1 1000 1 1000 1 1000 1 1000 1	概要	重要業績評価指標(KPI)
大規模災害時に	こおける避難所生活者の心身の健	指定避難所である小中学校等に設置するマンホー
•	り、「災害用トイレ対策基本方針」	ルトイレの整備数
		6 か所(令和元年度)
マンホールトイレ	~の整備に取り組みます。	→40 か所(令和元~令和6年度の累計)
·		

分野	3-3 人口減少時代を見据えた都市構造への転換	
3-3-① 立地適正化計画に基づく取組の推進 ~ 将来を見据えた土地利用に向けて~		
	概要	重要業績評価指標(KPI)
え、持続可能な者 商業等の都市機能	、ロ減少等の社会情勢の変化を見据 都市経営を行うため、福祉・医療・ 能や居住機能の立地の在るべき姿 E化計画」に基づく取組を推進しま	誘導施設の充足率の向上(令和元年度) 都市拠点 高槻駅周辺:89% 富田駅周辺:60% 生活拠点(12か所) :83% →100%(令和12年度)
3-3-2	総合交通戦略に基づく取組の推進 ~安全・安心・快適な移動の確	
	概要	重要業績評価指標(KPI)
を踏まえ、本市が するために、鉄道 いった交通体系な		市民1人当たり年間バス乗車回数 63.5回/人・年(平成25年度) →増加(令和7年度)
3-3-③ アセットマネジメントの推進 <i>~次世代に良質な資産を引き継ぐために~</i>		
	概要	重要業績評価指標(KPI)
合・長寿命化なと を図るため、「4 共建築物最適化力	ち針」に基づいた具体の対応方針で 画の進捗管理を行い、計画に基づく	公共建築物の個別施設計画の進捗確認実施割合 100%(令和 3~6 年度)
3-3-④ 空家対策の推進 ~ 空家の実態把握と活用・発生抑制施策の推進~		抑制施策の推進~
	概要	重要業績評価指標(KPI)
に対し、「空家等 しを支えるコミ= 維持につなげる!		住宅・土地統計調査における「賃貸・売却用等以タ の『その他空き家』数」 →約7,900 戸(令和7年) ※令和7年に約11,700 戸と推計される数を抑制
3-3-5	RPA導入業務の拡大やAIの調査・ <i>~行政事務の効率化による生産</i>	
	概要	重要業績評価指標 (KPI)
(※15) 導入業務	よる生産性の向上を図るため、RPA の拡大を推進します。また、AI(※ に係る調査・研究に取り組みます。	RPA シナリオ本数 10本(平成 30~令和元年度の累計) →40本(平成 30~令和 6 年度の累計)

※15 RPA

Robotic Process Automationの略称。ソフトウェア型ロボットに定型業務を代行させ、業務効率化を図るもの。

[※]16 AI

Artificial Intelligenceの略称。人工知能とも呼ばれ、自己学習機能を持ち、データを蓄積しながら自らが学習・分析し、最適 な判断ルールを構築していくことができる。